

Region Hovedstadens Cykelregnskab

Vejforum 07.12.2022

HELEN LUNDGAARD
CHEFKONSULENT
REGION HOVEDSTADEN
HELEN.LUNDGAARD@REGIONH.DK

MATHIAS SCHMIDT
TRAFIKPLANLÆGGER
AFRY
MATHIAS.SCHMIDT@AFRY.COM



Region
Hovedstaden



AFRY
AF. POYRY

Hvorfor arbejde med cykeldata


- Plan- og vejmyndigheder har typisk ikke nem adgang til data ifm. planlægning, gennemførelse og evaluering af cykelprojekter eller drift og vedligeholdelse af cykelinfrastruktur.
- Datakvalitet og datakvantitet varierer fra vejmyndighed til vejmyndighed.
- Der er et udnyttet potentiale ift. at anvende cykeldata og -viden dagsordenssættende og politikudviklende i og udenfor egen organisation
- Bedre kommunikation til/med journalister, borgergrupper, osv.



Introduktion

Formålet har været


- at videreudvikle det eksisterende regionale cykelregnskab
- at gøre cykeldata mere nemt at bruge ifm. med f.eks. projektledelse, planlægning, drift, formidling og policy.
- at udnytte mulighederne med Power BI (Business intelligence)
- Inspiration fra Holland



CYKELREGNSKABET ER

Et samarbejde imellem

- Region Hovedstaden
- Supercykelstissamarbejdet i Region Hovedstaden (31 kommuner)
- AFRY



INDHOLDET ER DER IKKE ÆNDRET SÅ MEGET PÅ

Cykelregnskabet viser

- forskelle mellem geografier
- hvem, der cykler og ikke cykler
- hvor langt og hvorfor folk cykler
- betydningen for sundhed, klima miljø og trængsel
- Data fra 2010 til nu
- Ingen fremskrivninger, prognoser eller scenarier



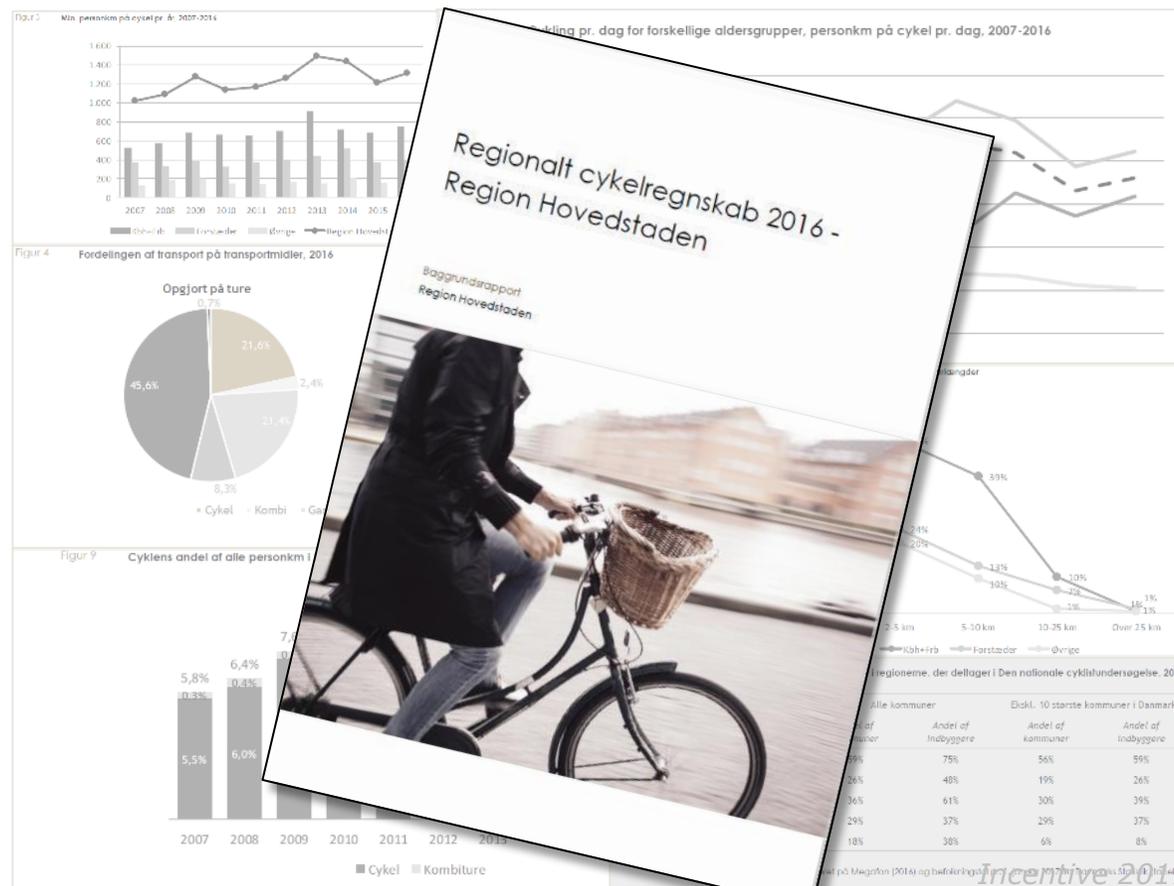
Forskellen til nu

Tidligere

- Statisk rapport med grafer, tabeller og nøgletal.
- Udgivet med års mellemrum
- Omfattende at opdatere

Nu

- Online og interaktiv
- Opdateres løbende



FEEDBACK

Workshops

Løbende feedback

Region Hovedstaden, kommuner og
Supercykelstisekretariatet

Workshops med kommuner før og efter
tilblivelsen i samarbejde med
Supercykelstisekretariatet



**Region
Hovedstaden**



**SUPER
CYKELSTIER**

Datakilder

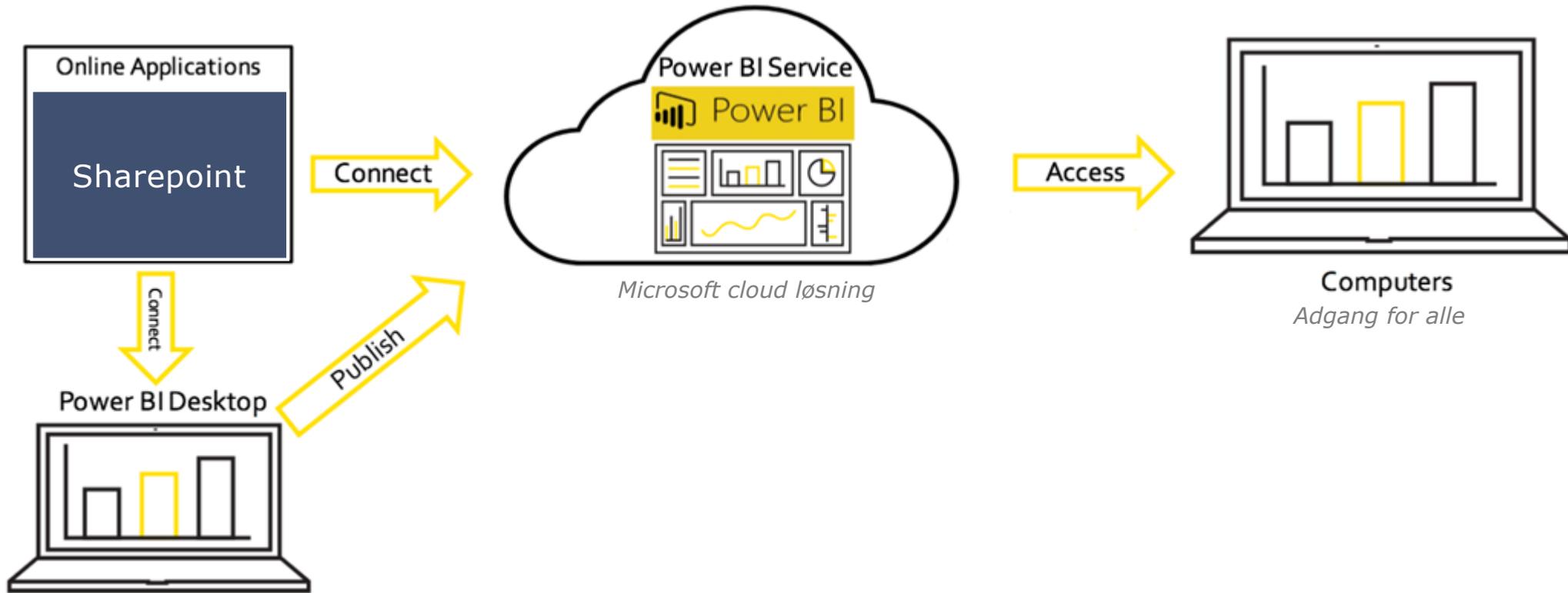
TU data

Tilfredshedsundersøgelse

Tællinger

Transport økonomiske enhedspriser

Data flow



Cykelregnskab

Velkommen til det regionale cykelregnskab

REGION Hovedstaden

Cykelture 	Personkm 	Pending
Sundhed 	Klima 	Tilfredshed
Evaluering 	Tællinger 	Barometer

Information

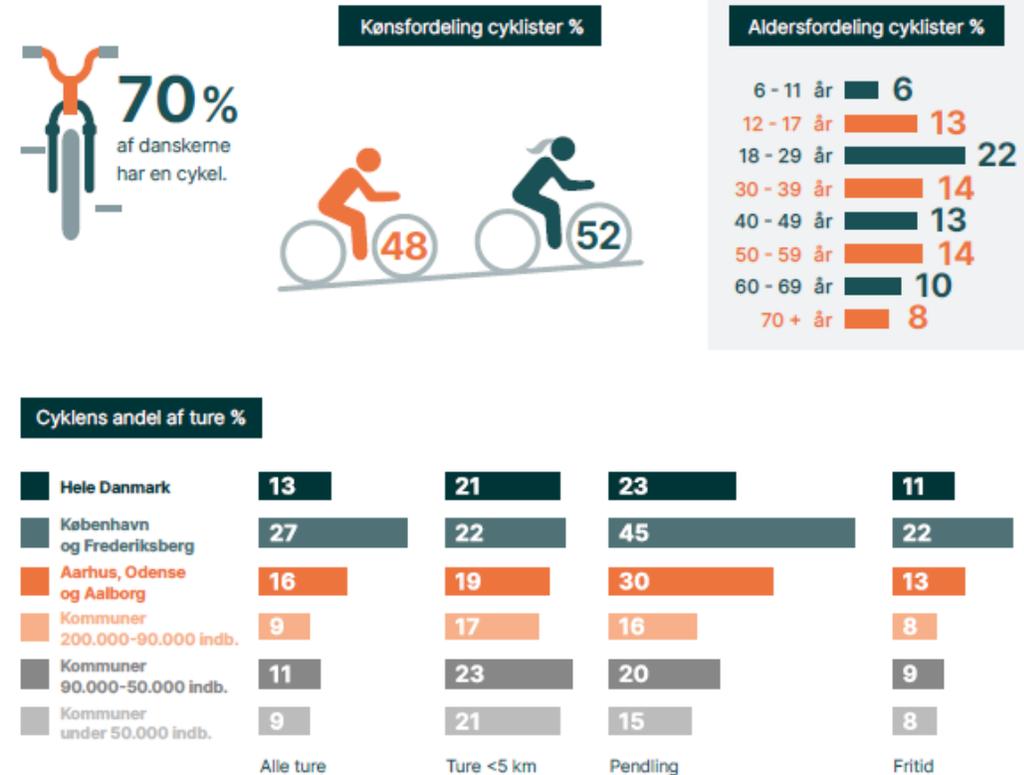
English

Seneste opdatering: Juni 2021

REGION Hovedstaden AFRY Region Hovedstaden

Det nationale cykelregnskab

- Nyt værktøj for vejmyndigheder, politikere, interesseorganisationer, journalister, borgere
- Forventes klar foråret 2023.
- Første etape



Faktaark 2022 - Det Nationale Videnscenter for Cykelfremme



Det Nationale
Videnscenter for
Cykelfremme
CYKELVIDEN.DK



Det nationale cykelregnskab

— **Omfang**

– Ture, km, tællinger, kombinationsrejser

— **Forhold**

– Infrastruktur, tyveri, ulykker

— **Adfærd**

– Tilfredshed, tryghed, cykelejerskab



Videreudvikling



Den korte bane

- Erfaringer med den nye måde.
- Justeringer og tilretninger.
- Formidling og udbredelse.

Den lidt længere bane

- Flere typer data og visninger, fx realtid, vejr, adfærd, infrastruktur.
- Ofte opdateringer.
- Koblinger til beslægtede områder.
- Kommunevisning (lokale data).
- Udbredelse til andre geografier.
- Fremskrivninger, prognoser og scenarier.

